

# PROCEDURE DE SAISIE SOFI – PREPA CLES AVENIR

Mise à jour novembre 2023



CARIFOREF  
Pays de la Loire

  
PRÉFET  
DE LA RÉGION  
PAYS DE LA LOIRE  
*Liberté  
Égalité  
Fraternité*

 RÉGION  
PAYS  
DE LA LOIRE

# Table des matières

---

Connexion au tableau de bord	p.4
Tableau de bord	p.5
FASD	p.6
<b>Créer une formation PREPA Clés Avenir - DAEU</b>	p.7
Fiche Formation	p.8
Fiche Action	p.9
Fiche Session	p.10
Fiche Dispositif	p.11
<b>Créer une formation PREPA Clés Avenir</b>	p.12
Fiche Formation	p. 13
Fiche Action	p. 14
Fiche Session	p. 15
Fiche Dispositif	p. 16
<b>Créer une formation PREPA Clés Avenir « FLE »</b>	p. 17
Fiche Formation	p. 18
Fiche Action	p. 19
Fiche Session	p. 20
Fiche Dispositif	p. 21
Ressources et contact	p. 22

## Contexte et process

---

Chaque année le Cariforef des Pays de la Loire intègre les données du programme régional de formation professionnelle continue du Conseil régional.

Une fois intégré, il est visible sur les sites <https://pro.choisirmonmetier-paysdelaloire.fr/> et [www.choisirmonmetier-paysdelaloire.fr](http://www.choisirmonmetier-paysdelaloire.fr), soit en recherche de formation, soit en visualisant ou téléchargeant [le catalogue des formations](#). Il est également disponible dans le système national (Aude-Kairos-Imilo-Candidat Pôle emploi -Ouiform...) via [Offre Info](#).

Le Conseil régional, via une extraction, fournit au Cariforef un fichier contenant :

- Les lots
- Les programmes
  - 1 emploi = 1 formation
  - PREPA Avenir Sup
  - PREPA Clés Avenir
  - Formations Parcours Entrepreneur
  - PREPA Sanitaire et social
- Les informations organismes de formation mandataires
- Les informations organismes de formation formateurs

Ce fichier est intégré en base de données par le Cariforef et permet aux organismes de réaliser leur saisie.

Il est recommandé aux organismes de formation de saisir leur offre et de l'actualiser régulièrement afin de la mettre à disposition des valideurs et du public le plus rapidement possible.

Les modifications de l'offre sont possibles en continu, avant le début de la session et au cours de la session, **sous réserve que la Région ait donné son accord en amont.**

## Connexion au tableau de bord




Connectez-vous sur

<https://pro.choisirmonmetier-paysdelaloire.fr/>  
dans la rubrique Formation/Sofi, organismes de formation



Renseignez votre email et votre mot de passe puis cliquez sur [Se connecter](#) pour accéder à votre tableau de bord.

# Tableau de bord



Gestion de vos sites, contacts, référents et portes ouvertes

Création de votre offre de formation

## Sessions

Sessions de formation actives	42	
Sessions de formation initiales actives	0	
Sessions de formation inactives dans moins d'un mois	29	
Sessions de formation inactives	7	
Sessions de formation du programme région	35	
Sessions de formation en contrat d'apprentissage	3	
Sessions de formation en contrat de professionnalisation	2	
Sessions de formation ouvertes à distance	6	

Retrouvez vos sessions actives plus facilement en cliquant sur la des différentes rubriques.

## Actions

Actions de formation en cours de saisie	14	
Actions de formation publique en cours de saisie	0	
Actions de formation en attente de validation par CARIF-OREF	12	
Actions de formation en attente de réponses	0	
Actions de formation dont le code Certifinfo a été remplacé par le CARIF-OREF	0	

Actions en cours de création ou de modification qui n'ont pas été envoyées en validation.

Actions créées et en attente d'être validées par le service Offre du Cariforef.

# Formation, Action, Session, Dispositif (FASD)

F Formation

A Action

S Session

D Dispositif

La formation précise la finalité, les objectifs et le programme, indépendamment d'un organisme de formation, d'un lieu ou d'une date.

L'action complète l'intitulé et le descriptif de la formation, et indique l'organisme dispensateur.

La session permet de décliner le lieu et les dates de déroulement de l'action.

Le dispositif affiche les types de financements de la session de formation, associés à un ou plusieurs publics.

Exemple : La formation présentée vise la certification de Cap ébéniste **F**. Elle est organisée par l'organisme Auboisveillant **A** du 27 septembre 2016 au 13 juin 2017 à Mayenne **S** et bénéficie d'un financement privé (Opcv) pour les salariés d'entreprise **D**.

Dans SOFI, la description d'une formation se résume en 4 lettres : F A S D auxquelles sont rattachés des codes correspondants. Par exemple le code FAS 19482-89393-143842 se lit ainsi :

Formation (F)	Action (A)	Session (S)
19482	89393	143842

Sessions - Sessions de formation actives 5 résultats

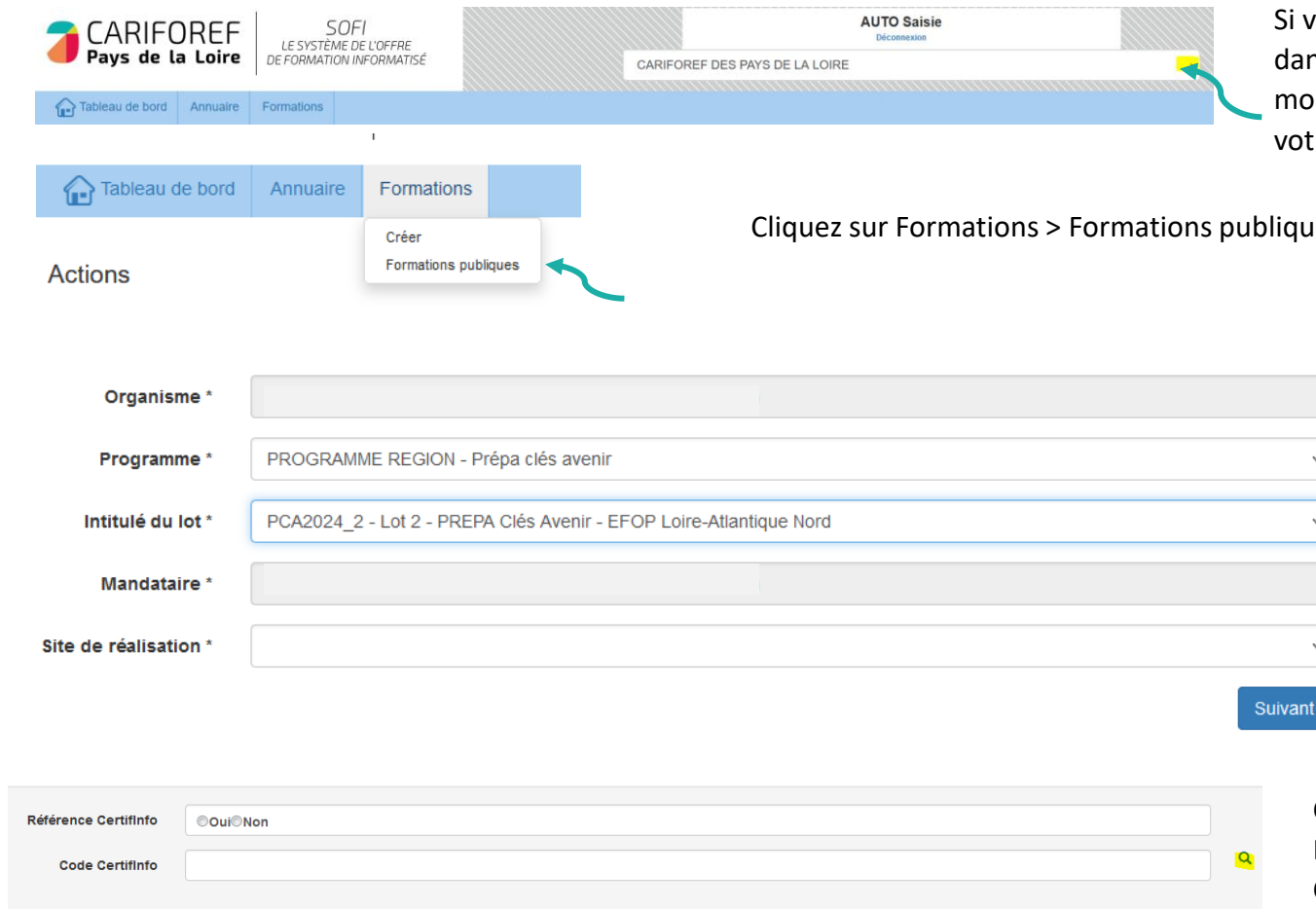
Voir 10 résultats

Rechercher

Code FAS	Intitulé formation	Site dispensateur	Commune lieu	Date début	Date fin	Code dispositif	Etat A/I
<div>Code FAS</div>	<div>Intitulé formation</div>		<div>Commune lieu</div>				
19482-89393- <b>143842</b>	Titre professionnel assistant ressources humaines - Titre professionnel assistant ressources humaines	CARIFOREF DES PAYS DE LA LOIRE	Nantes	01/09/2021	31/12/2021	8	Actif

Le numéro de session est indiqué en **gras**.

# Créer une formation PREPA Clés Avenir - DAEU



The screenshot shows the CARIFOREF Pays de la Loire interface. At the top, there's a header with the logo and navigation links. The 'Formations' menu is highlighted, and a dropdown menu is open, showing 'Créer' and 'Formations publiques'. Below this, the 'Actions' section is visible. The main form area contains several fields: 'Organisme \*', 'Programme \*' (with a dropdown menu), 'Intitulé du lot \*' (with a dropdown menu), 'Mandataire \*', and 'Site de réalisation \*'. A 'Suivant' button is located at the bottom right of the form. At the bottom of the page, there's a section for 'Référence Certifinfo' with a radio button for 'Oui/Non' and a 'Code Certifinfo' field with a search icon.

Si vous gérez plusieurs établissements (plusieurs SIRET), choisissez dans un premier temps celui sur lequel vous allez saisir et/ou modifier des données, dans la liste déroulante qui apparaît sous votre nom en haut à droite du tableau de bord.

Cliquez sur Formations > Formations publiques

Sélectionnez le programme PREPA Clés Avenir  
Sélectionnez l'intitulé du lot  
Cliquez sur **Suivant**

Cochez « oui » pour la référence Certif Info  
Précisez le code Certif Info **21072**  
Cliquez sur la loupe

# Créer une formation PREPA Clés Avenir - DAEU

Formation 0 Certifinfo 21072

Intitulé

Intitulé \*

DAEU diplôme d'accès aux études universitaires option A

Objectif général \*

certification

Type de certification \*

Diplôme d'accès aux études universitaires

Description

Blocs de compétences

Souhaitez-vous individualiser le parcours par bloc de compétences \*

☒ Oui

☐ Non

Validation de la formation \*

☐ Partielle

☒ Totale

Blocs de compétences

Voir 10 résultats

Rechercher:

☐

Type module

Intitulé module

Objectif

Programme

Aucun résultat trouvé

Voir 0 sur 0 du 0 résultats

Précédente

Suivante

Action

Voir 10 résultats

Rechercher:

Action

Libellé

Site dispensateur

Etat

Type

Aucun résultat trouvé


Voir 0 sur 0 du 0 résultats

Précédente

Suivante

Gestion

Cochez « **oui** » pour l’individualisation des parcours.

Pour passer à l’étape suivante :  
Appuyez sur  en bas à droite de la Fiche Formation

8



# Créer une formation PREPA Clés Avenir - DAEU

Action

Infos générales

Site dispensateur \*

13000511900032 - 36364 - CARIFOREF DES PAYS DE LA LOIRE - Nantes

Complément intitulé

Complément programme

B I U

Objectifs

B I U

Résultats attendus

B I U

Marketer l'action

Mon + formation

B I U

URL Vidéo

URL PDF

URL Action

Equipement

Type d'équipement

Coût indicatif

Commentaire équipement

B I U

Pré-requis

Niveau d'entrée \*

Sans niveau spécifique

Pré-requis

Commentaire Pré-requis

B I U

La Fiche **Action** est reliée à l'organisme de formation dispensateur.

**Complément intitulé** : précisez « ou option B »

**Complément Programme** (limité à 3000 caractères) : intégrer les informations complémentaires liées au programme et qui ne seraient pas visibles sur la fiche Formation

**Objectifs** : Permettre aux stagiaires de valider le DAEU A (littéraire) ou B (scientifique), niveau baccalauréat, afin d'évoluer professionnellement ou de se réorienter.

**Résultats attendus**

**Le « plus » formation** (limité à 250 caractères) : à compléter pour mettre en avant les points forts de votre offre de formation

**URL vidéo** (Youtube ou format MP4) : à renseigner si votre offre est présentée sous format vidéo

**URL PDF** : à renseigner si vous souhaitez communiquer une plaquette d'information

**URL Action** : lien vers la page de votre site Internet qui décrit cette action

**Type d'équipement** : précisez les équipements nécessaires au suivi de la formation

**Niveau d'entrée** : sans niveau spécifique


**Pré-requis** : niveau A2 du CECRL, motivation, avoir quitté la formation initiale.

**Commentaires pré-requis** :

Prérequis : Motivation. Avoir un niveau A2 (à l'oral) ou être en suite de parcours de l'offre OFII. Avoir levé les freins à l'entrée en formation professionnelle

Public visé : Ce parcours s'adresse aux jeunes et adultes qui souhaitent accéder au niveau 4 (équivalent au baccalauréat général).

Pour passer à l'étape suivante :

Appuyez sur  en bas à droite de la Fiche Action

9

# Créer une formation PREPA Clés Avenir - DAEU

Session

Description

Site lieu \*

36364 - CARIFOREF DES PAYS DE LA LOIRE - Principal

Date début \*

10/02/2022

Date fin \*

10/02/2022

ESP \*

Rythmes \*

↳ temps plein

Périodes de formations \*

Type de parcours \*

↳ type de parcours inconnu

Modalités pédagogiques \*

Modalités d'enseignement \*

formation en présentiel

Durée en centre (en h) \*

200

Durée en entreprise (en h)

Commentaire durée

↩ ↪ B I U ↵ ↶ ↷ ↻ ↺

Cycle de l'alternance

Unité entreprise

Organisme Responsable

Organisme responsable \*

36364 - CARIFOREF DES PAYS DE LA LOIRE - Principal

Recrutement

Recrutement \*

Ouvert

Modalité de recrutement

Informations collectives

Voir 10 résultats

Code

Lieu

Aucun

Voir 0 sur 0 du 0 résultats

Périodes d'inscription

Voir 10 résultats

Code

Type

Date Début

Aucun

Voir 0 sur 0 du 0 résultats

Contacts référents

Référent PMR\*

1902, auto saisie - 36364, CARIFOREF DES PAYS DE LA LOIRE, SIRET 13000511900032

Référent PRF

Mail de liaison

Référent mobilité\*

1902, auto saisie - 36364, CARIFOREF DES PAYS DE LA LOIRE, SIRET 13000511900032

La fiche **Session** permet notamment de définir les dates et le lieu de réalisation de la session.

Sélectionnez le **Site lieu** dans le menu déroulant (si vous en possédez plusieurs)

Saisissez les **Date début** et **Date fin** – *la session doit obligatoirement débuter en 2024*

**ESP** : entrée/sortie cadencées ou séquencées

**Rythmes** : temps partiel

**Périodes de formation** : cours de jour ou du soir

**Type de parcours** : mixte

**Modalités pédagogiques** : en établissement de formation et éventuellement FOAD

**Modalités d'enseignement** : en présentiel/entièrement à distance/mixte

**Durée en centre**

**Durée en entreprise**

**Durée hebdo**

**Commentaire durée** : Précisez les dates de déroulement du module de remise à niveau contextualisé.

**Organisme responsable** : L'organisme responsable est le mandataire.

**Recrutement** : état du recrutement ouvert/suspendu/fermé

**Modalités de recrutement** : une ou plusieurs modalités à sélectionner

**Informations collectives** : *la saisie est obligatoire pour que l'offre puisse alimenter Kairos, Ouiform et les sites régionaux.*

**Périodes d'inscription** : candidature individuelle, recrutement ou inscription

**Contacts référents**

Pour passer à l'étape suivante :

Cliquez sur le dispositif PREPA Clés Avenir en bas de page.

# Créer une formation PREPA Clés Avenir - DAEU

Dispositif

Description

Dispositif \*

PROGRAMME REGION - Prépa clés avenir

Publics

demandeur d'emploi  
licencié pour motif économique  
particulier, individuel

Codes externes

Número lot CR – PCA2024\_10  
ID Action CR – 2872  
OF Mandataire CR - 75

+  
✎  
✖

Nb places dispositif \*

28

Nb places restantes

Effectif Minimal

Capacité Simultanée

Année du cycle

Frais pédagogiques

Frais HT

Taux TVA

Frais TTC

Montant total des frais additionnels non pris en charge




Frais afférents au passage de la certification

non

Prise en charge des frais pédagogiques

oui

**Nombre de places dispositif** : à indiquer obligatoirement - cf bon de commande Région et tableau de programmation annexé  
**Prise en charge des frais pédagogiques** : oui

Enregistrer  avec le bouton . Votre saisie est sauvegardée dans la rubrique Actions de formation en cours de saisie de votre tableau de bord  
Appuyer sur le bouton  pour voir l'état de la saisie et envoyer la saisie au Cariforef pour validation  
Un récapitulatif s'ouvre, cliquez sur  pour l'envoi en validation au Cariforef.

# Créer une formation PREPA Clés Avenir

CARIFOREF  
Pays de la Loire

SOFI  
LE SYSTÈME DE L'OFFRE  
DE FORMATION INFORMATISÉ

AUTO Saisie  
Déconnexion

CARIFOREF DES PAYS DE LA LOIRE

Tableau de bord

Annuaire

Formations

Tableau de bord

Annuaire

Formations

Créer

Formations publiques

Organisme \*

Programme \*

Intitulé du lot \*

Mandataire \*

Site de réalisation \*

Suivant

Référence Certifinfo

Code Certifinfo

Si vous gérez plusieurs établissements (plusieurs SIRET), choisissez dans un premier temps celui sur lequel vous allez saisir et/ou modifier des données, dans la liste déroulante qui apparait sous votre nom en haut à droite du tableau de bord.

Cliquez sur Formations > Formations publiques

Sélectionnez le programme PREPA Clés Avenir  
Sélectionnez l'intitulé du lot  
Cliquez sur 

Suivant

Cochez « non » pour la référence Certif Info

# Créer une formation PREPA Clés Avenir

Formation 44210

Intitulé

Intitulé \*

PREPA Clés Avenir

Objectif général \*

(re)mobilisation, aide à l'élaboration de projet professionnel

Niveau de sortie \*

Indéterminé

Description

Domaine formation

15061 - Accompagnement vers emploi  
15084 - Préparation entrée formation

+  
-

Domaine principal

15061 - Accompagnement vers emploi

**Intitulé :** PREPA Clés Avenir


**Domaine de formation :**

15084 – Préparation à l’entrée en formation

15061 – Accompagnement vers l’emploi

**Domaine principal :** 15061

Pour passer à l’étape suivante :

Appuyez sur  en bas à droite de la Fiche Formation



## Créer une formation PREPA Clés Avenir

Session

Description

Site lieu \*

36364 - CARIFOREF DES PAYS DE LA LOIRE - Principal

Date début \*

10/02/2022

Date fin \*

10/02/2022

ESP \*

Rythmes \*

× temps plein

Périodes de formations \*

Type de parcours \*

× type de parcours inconnu

Modalités pédagogiques \*

Modalités d'enseignement \*

formation en présentiel

Durée en centre (en h) \*

200

Durée en entreprise (en h)

Commentaire durée

B

I

U

Cycle de l'alternance

Unité entreprise

Organisme Responsable

Organisme responsable \*

36364 - CARIFOREF DES PAYS DE LA LOIRE - Principal

Recrutement

Recrutement \*

Ouvert

Modalité de recrutement

Informations collectives

Voir

10

résultats

Code

Lieu

AUCI

Voir 0 sur 0 du 0 résultats

Périodes d'inscription

Voir

10

résultats

Code

Type

Date Début

AUCI

Voir 0 sur 0 du 0 résultats

Contacts référents

Référent PMR\*

1902, auto saisie - 36364, CARIFOREF DES PAYS DE LA LOIRE, SIRET 13000511900032

Référent PRF

Mail de liaison

Référent mobilité\*

1902, auto saisie - 36364, CARIFOREF DES PAYS DE LA LOIRE, SIRET 13000511900032

La fiche **Session** permet notamment de définir les dates et le lieu de réalisation de la session.

Sélectionnez le **Site lieu** dans le menu déroulant (si vous en possédez plusieurs)

Saisissez les **Date début** et **Date fin** – *la session doit obligatoirement débuter en 2024*

**ESP** : entrée/sortie cadencées ou séquencées ou à dates fixes

**Rythmes** : temps plein/ temps partiel

**Périodes de formation :** cours de jour ou du soir

**Type de parcours :** mixte ou individualisé

**Modalités pédagogiques** : en établissement de formation et éventuellement FOAD

**Modalités d'enseignement** : en présentiel/entièrement à distance/mixte

***Durée en centre***

### *Durée en entreprise*

**Durée hebdo**

**Commentaire durée :** Précisez les dates de déroulement du module de remise à niveau contextualisé.

**Organisme responsable :** L'organisme responsable est le mandataire.

**Recrutement** : état du recrutement ouvert/suspendu/fermé

**Modalités de recrutement :** une ou plusieurs modalités à sélectionner

**Informations collectives :** la saisie est obligatoire pour que l'offre puisse alimenter Kairos, Ouiform et les sites régionaux.

**Périodes d'inscription :** candidature individuelle, recrutement ou inscription

### Contacts référents

Pour passer à l'étape suivante :

Cliquez sur le dispositif PREPA Clés Avenir en bas de page.

# Créer une formation PREPA Clés Avenir

Dispositif

Description

Dispositif \*

PROGRAMME REGION - Prépa clés avenir

Publics

demandeur d'emploi  
licencié pour motif économique  
particulier, individuel

Codes externes

Numéro lot CR – PCA2024\_10  
ID Action CR – 2872  
OF Mandataire CR - 75

Nb places dispositif \*

28

Nb places restantes

Effectif Minimal

Capacité Simultanée

Année du cycle

Frais pédagogiques

Frais HT

Taux TVA

Frais TTC

Montant total des frais additionnels non pris en charge




Frais afférents au passage de la certification

non

Prise en charge des frais pédagogiques

oui

**Nombre de places dispositif** : à indiquer obligatoirement - cf bon de commande Région et tableau de programmation annexé  
**Prise en charge des frais pédagogiques** : oui

Enregistrer  avec le bouton . Votre saisie est sauvegardée dans la rubrique Actions de formation en cours de saisie de votre tableau de bord  
Appuyer sur le bouton  pour voir l'état de la saisie et envoyer la saisie au Cariforef pour validation  
Un récapitulatif s'ouvre, cliquez sur  pour l'envoi en validation au Cariforef.



## Créer une formation PREPA Clés Avenir « FLE »

CARIFOREF  
Pays de la Loire

SOFI  
LE SYSTÈME DE L'OFFRE  
DE FORMATION INFORMATISÉ

AUTO Saisie  
Déconnexion

CARIFOREF DES PAYS DE LA LOIRE

Tableau de bord

Annuaire

Formations

Actions

Créer

Formations publiques

Organisme \*

Programme \*

Intitulé du lot \*

Mandataire \*

Site de réalisation \*

PROGRAMME REGION - Prépa clés avenir

PCA2024\_2 - Lot 2 - PREPA Clés Avenir - EFOP Loire-Atlantique Nord

Suivant

Référence CertifInfo

☒ Oui ☐ Non

Code CertifInfo

?

Si vous gérez plusieurs établissements (plusieurs SIRET), choisissez dans un premier temps celui sur lequel vous allez saisir et/ou modifier des données, dans la liste déroulante qui apparait sous votre nom en haut à droite du tableau de bord.

Cliquez sur Formations > Formations publiques

Sélectionnez le programme PREPA Clés Avenir  
Sélectionnez l'intitulé du lot  
Cliquez sur [Suivant](#)

Cochez « non » pour la référence Certif Info

# Créer une formation PREPA Clés Avenir « FLE »

Formation 38795

Intitulé

Intitulé \*

PREPA Clés Avenir « FLE »

Objectif général \*

remise à niveau, maîtrise des savoirs de base, initiation

Niveau de sortie \*

Sans niveau spécifique

Description

Domaine formation

15040 - Français mise à niveau  
15061 - Accompagnement vers emploi  
15084 - Préparation entrée formation  
15235 - Français langue étrangère

+  
-

Domaine principal


15061 - Accompagnement vers emploi

**Intitulé :** PREPA Clés Avenir « FLE »

**Domaine de formation :**

- 15235 – Français langue étrangère
- 15040 – Français mise à niveau
- 15084 – Préparation entrée formation
- 15061 – Accompagnement vers l’emploi

**Domaine principal :** 15061

Pour passer à l’étape suivante :  
Appuyez sur  en bas à droite de la Fiche Formation

## Créer une formation PREPA Clés Avenir « FLE »

**Action**

Infos générales

Site dispensateur \* 13000511900032 - 36364 - CARIFOREF DES PAYS DE LA LOIRE - Nantes

Complément intitulé

Complément programme

Objectifs

Résultats attendus

Marketer l'action

Mon + formation

URL Vidéo

URL PDF

URL Action

Équipement

Type d'équipement

Coût indicatif

Commentaire équipement

Pré-requis

Niveau d'entrée \* Sans niveau spécifique

Pré-requis

Commentaire Pré-requis

La Fiche **Action** est reliée à l'organisme de formation dispensateur.

**Complément intitulé :** précisez le ou les secteurs professionnels concernés

**Complément Programme** : Modules obligatoires qui pourront varier et être adaptés aux besoins des stagiaires : découverte obligatoire des secteurs et métiers qui recrutent (visite d'entreprise, immersion en plateaux techniques, présentation des formations qualifiantes sur le territoire), connaissance de soi, mobilité, compétences orales et écrites en langue française à visée professionnelle, modules permettant la connaissance du fonctionnement de la société française, stages en entreprise, techniques de recherche d'emploi (dont plateforme régionale pour l'emploi), formalisation du projet professionnel et la validation devant un jury.

Modules optionnels à préciser.

**Objectifs :** Ce parcours doit permettre à un public non francophone, éloigné du marché du travail, de se préparer à accéder à un emploi, à une formation qualifiante ou à l’alternance.

A travers la découverte des métiers qui recrutent, la consolidation des compétences de base et le travail sur les savoir-être professionnels, les stagiaires seront amenés à élaborer, construire puis valider leur projet professionnel.

**Résultats attendus :** Avoir validé un projet professionnel et construit un plan d'action. Avoir atteint le niveau A2 à l'oral du CECRL à l'issue de la formation.

**Le « plus » formation** (limité à 250 caractères) : à compléter pour mettre en avant les points forts de votre offre de formation

**URL vidéo** (Youtube ou format MP4) : à renseigner si votre offre est présentée sous format vidéo

**URL PDF :** à renseigner si vous souhaitez communiquer une plaquette d'information

**URL Action :** lien vers la page de votre site Internet qui décrit cette action

**Type d'équipement :** précisez les équipements nécessaires au suivi de la formation

**Niveau d'entrée** : sans niveau spécifique


**Pré-requis** : motivation, avoir quitté la formation initiale.

**Commentaires pré-requis :**

Prérequis : Motivation. Avoir un niveau A1 (à l'oral). Avoir levé les freins à l'entrée en formation professionnelle.

**Public visé :** Ce parcours s'adresse aux demandeurs d'emploi non francophones ou ne maîtrisant pas la langue française et n'ayant pas validé un projet professionnel en France.

Pour passer à l'étape suivante :

Appuyez sur  en bas à droite de la Fiche Action

## Créer une formation PREPA Clés Avenir « FLE »

Session

Description

Site lieu \*

36364 - CARIFOREF DES PAYS DE LA LOIRE - Principal

Date début \*

10/02/2022

Date fin \*

10/02/2022

ESP \*

Rythmes \*

× temps plein

Périodes de formations \*

Type de parcours \*

× type de parcours inconnu

Modalités pédagogiques \*

Modalités d'enseignement \*

formation en présentiel

Durée en centre (en h) \*

200

Durée en entreprise (en h)

Commentaire durée

B

I

U

Cycle de l'alternance

Unité entreprise

Organisme Responsable

Organisme responsable \*

36364 - CARIFOREF DES PAYS DE LA LOIRE - Principal

Recrutement

Recrutement \*

Ouvert

Modalité de recrutement

Informations collectives

Voir

10

résultats

Code

Lieu

AUCI

Voir 0 sur 0 du 0 résultats

Périodes d'inscription

Voir

10

résultats

Code

Type

Date Début

AUCI

Voir 0 sur 0 du 0 résultats

Contacts référents

Référent PMR\*

1902, auto saisie - 36364, CARIFOREF DES PAYS DE LA LOIRE, SIRET 13000511900032

Référent PRF

Mail de liaison

Référent mobilité\*

1902, auto saisie - 36364, CARIFOREF DES PAYS DE LA LOIRE, SIRET 13000511900032

La fiche **Session** permet notamment de définir les dates et le lieu de réalisation de la session.

Sélectionnez le **Site lieu** dans le menu déroulant (si vous en possédez plusieurs)

Saisissez les **Date début** et **Date fin** – *la session doit obligatoirement débuter en 2024*

**ESP** : entrée/sortie cadencées ou séquencées ou à dates fixes

**Rythmes** : temps plein ou temps partiel

**Périodes de formation :** cours de jour

**Type de parcours :** individualisé

**Modalités pédagogiques** : en établissement de formation et éventuellement FOAD

**Modalités d'enseignement** : en présentiel/entièrement à distance/mixte

***Durée en centre***

### *Durée en entreprise*

**Durée hebdo**

**Commentaire durée :** Précisez les dates de déroulement du module de remise à niveau contextualisé.

**Organisme responsable :** L'organisme responsable est le mandataire.

**Recrutement** : état du recrutement ouvert/suspendu/fermé

**Modalités de recrutement :** une ou plusieurs modalités à sélectionner

**Informations collectives :** la saisie est obligatoire pour que l'offre puisse alimenter Kairos, Ouiform et les sites régionaux.

**Périodes d'inscription :** candidature individuelle, recrutement ou inscription

### Contacts référents

Pour passer à l'étape suivante :

Cliquez sur le dispositif PREPA Clés Avenir en bas de page.

# Créer une formation PREPA Clés Avenir « FLE »

Dispositif

Description

Dispositif \*

PROGRAMME REGION - Prépa clés avenir

Publics

demandeur d'emploi  
licencié pour motif économique  
particulier, individuel

Codes externes

Numéro lot CR – PCA2024\_10  
ID Action CR – 2872  
OF Mandataire CR - 75

Nb places dispositif \*

28

Nb places restantes

Effectif Minimal

Capacité Simultanée

Année du cycle

Frais pédagogiques

Frais HT

Taux TVA

Frais TTC

Montant total des frais additionnels non pris en charge

Frais afférents au passage de la certification


non

Prise en charge des frais pédagogiques


oui

**Nombre de places dispositif** : à indiquer obligatoirement - cf bon de commande Région et tableau de programmation annexé

**Prise en charge des frais pédagogiques** : oui

Enregistrer  avec le bouton . Votre saisie est sauvegardée dans la rubrique Actions de formation en cours de saisie de votre tableau de bord

Appuyer sur le bouton  pour voir l'état de la saisie et envoyer la saisie au Cariforef pour validation

Un récapitulatif s'ouvre, cliquez sur  pour l'envoi en validation au Cariforef.

# Ressources et contact

---

Retrouvez les tutoriels vidéo sur : <https://pro.choisirmonmetier-paysdelaloire.fr/formation/Sofi-organismes-de-formation/Onglet/tutos-et-webinaires>

## Service Offre – Cariforef

Par téléphone de 9h à 12h : 02 40 20 40 20

Par mail : [offre@cariforef-pdl.org](mailto:offre@cariforef-pdl.org)

